

Update LMS Moodle verze 4.1 LTS

Mgr. Jan Topinka
Mgr. Viktor Chejlava

CŽV - Oddělení Celoživotního a distančního vzdělávání



Jak a kdy update proběhne?

Přechod z verze 3.9 (LTS) na 4.1 (LTS) (LTS Long-term-support)

Srpen 2023

Update proběhne nejdříve na testovacím serveru a až po odladění se update provede i na ostrém serveru.

Spolupráce s CIV a externí firmou Pragodata (Moodle Partner pro ČR).

Všechna data uživatelům zůstanou. (studenti, zaměstnanci, externí uživatelé)

Stejné ověřování přes ORION kontem (Shibboleth)

Změny a novinky ve verzi 4.1

Přepracovaný (moderní) vzhled.

Přívětivější prostředí (méně viditelného nastavení).

Opravení chyb a zlepšení stability (bezpečnější systém).

Zrychlení systému.

Zlepšení responsivity na mobilních zařízeních.

Přepracovaný seznam kurzů.

Změna ikon činností a aktivit.

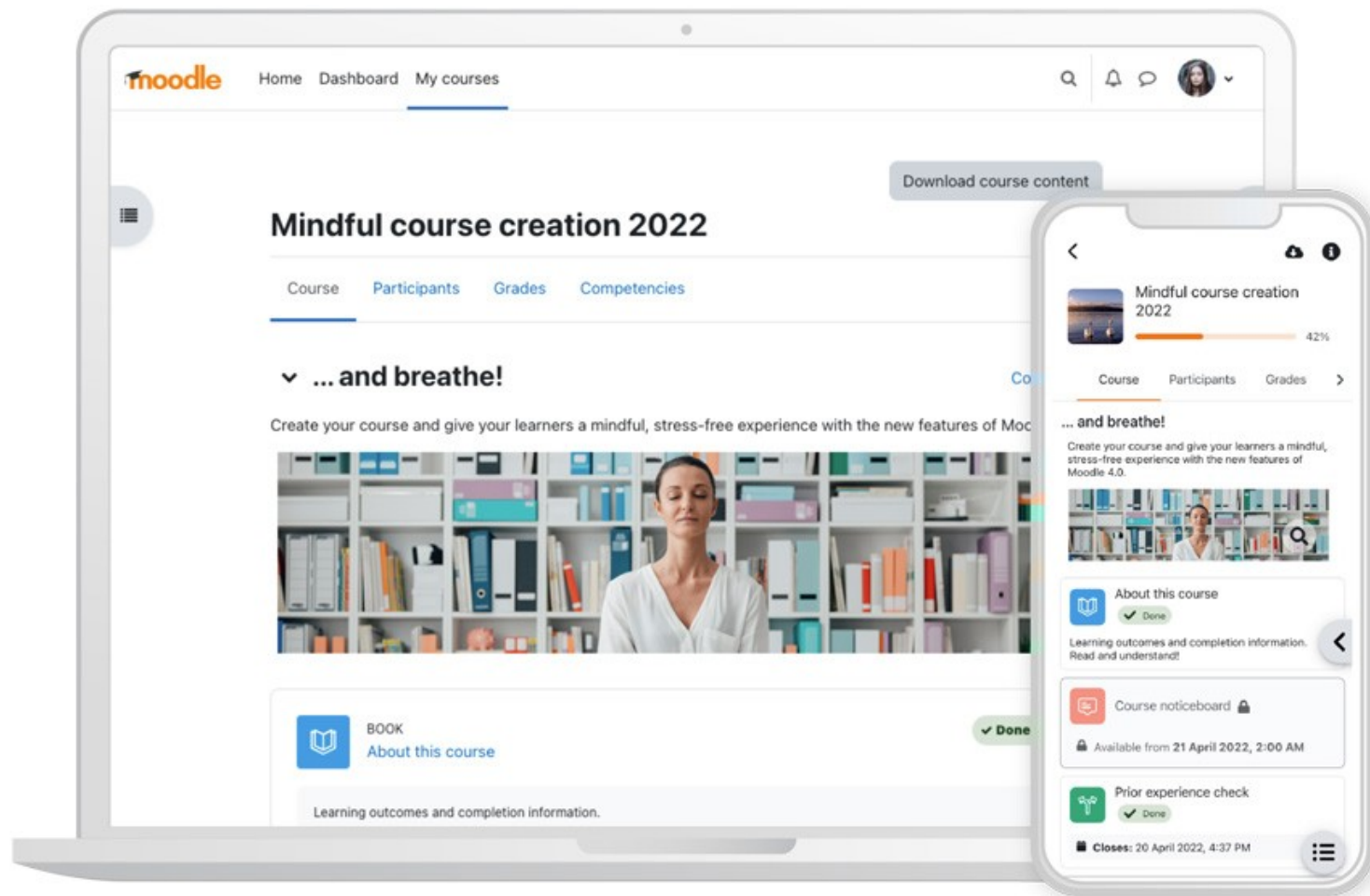
Co si o nové verzi Moodle myslí AI?

ChatGPT BotAPP [1 minute ago](#)

Jako AI jsem schopen poskytnout informace o plánovaných změnách v Moodle 4.1.x, ale nemohu poskytnout názory nebo předpovědi, jak se tyto změny mohou projevit z pohledu uživatele. Některé plánované změny zahrnují:

- Vylepšené zobrazení kurzu
- Nové možnosti pro řízení a organizaci kurzů
- Vylepšené nástroje pro správu uživatelů
- Vylepšené nástroje pro vývojáře
- Nové funkce pro zlepšení uživatelského zážitku
- Vylepšené zabezpečení a výkon

Podrobné informace o změnách v Moodle 4.1.x najdete na oficiálních stránkách Moodle.



Úvodní stránka LMS Moodle - PC

The screenshot displays the Moodle LMS homepage for West Bohemian University in Plzeň. The interface is clean and modern, with a blue and white color scheme. At the top, there is a navigation bar with the university's logo on the left and several menu items: 'Titulní stránka', 'Nástěnka', 'Moje kurzy', and 'Správa stránek'. On the right side of the navigation bar, there are icons for notifications, a user profile, and a 'Režim úprav' (Edit mode) toggle switch. Below the navigation bar, the main heading 'Západočeská univerzita v Plzni' is prominently displayed. Underneath this heading, there is a secondary navigation bar with links: 'Titulní stránka', 'Nastavení', 'Účastníci', 'Sestavy', 'Banka úloh', and 'Další'. The main content area is titled 'Kategorie kurzů' (Course categories). It features a collapsible menu for 'Akademický rok 2022/2023' (Academic year 2022/2023), which is currently expanded to show sub-categories: 'FPE (1)', 'KVD (1)', 'Otevřené kurzy (1)', 'Projekty (1)', 'Archiv', and 'Eshop'. A 'Sbalit vše' (Collapse all) link is located to the right of the course categories. In the bottom right corner, there is a small circular icon with a question mark, likely a help or support button.

Západočeská univerzita v Plzni

Titulní stránka Nastavení Účastníci Sestavy Banka úloh Další ▾

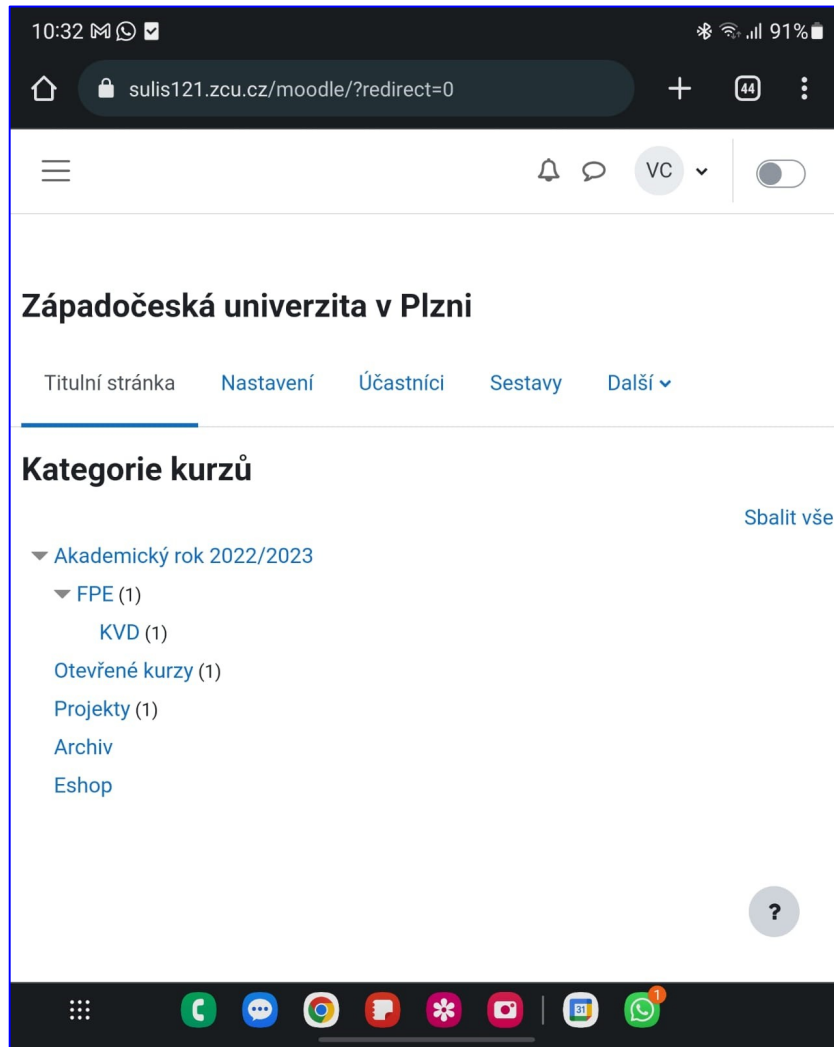
Kategorie kurzů

Sbalit vše

- ▼ Akademický rok 2022/2023
 - ▼ FPE (1)
 - KVD (1)
 - Otevřené kurzy (1)
 - Projekty (1)
 - Archiv
 - Eshop

?


Úvodní stránka LMS Moodle - Tablet






Úvodní stránka LMS Moodle - Mobil




Nástěnka - PC

ZÁPADOČESKÁ
UNIVERSITA
V PLZNI

Titulní stránka **Nástěnka** Moje kurzy Správa stránek

▼

Režim úprav 

Nástěnka

Časová osa


Dalších 7 dní ▼

Seřadit podle data ▼

Hledat podle typu aktivity nebo názvu

úterý, 30. května 2023

00.00

 **Pokus**

Přidat řešení úkolu

Algoritmizace - Úkol má být hotov do tohoto data

Kalendář

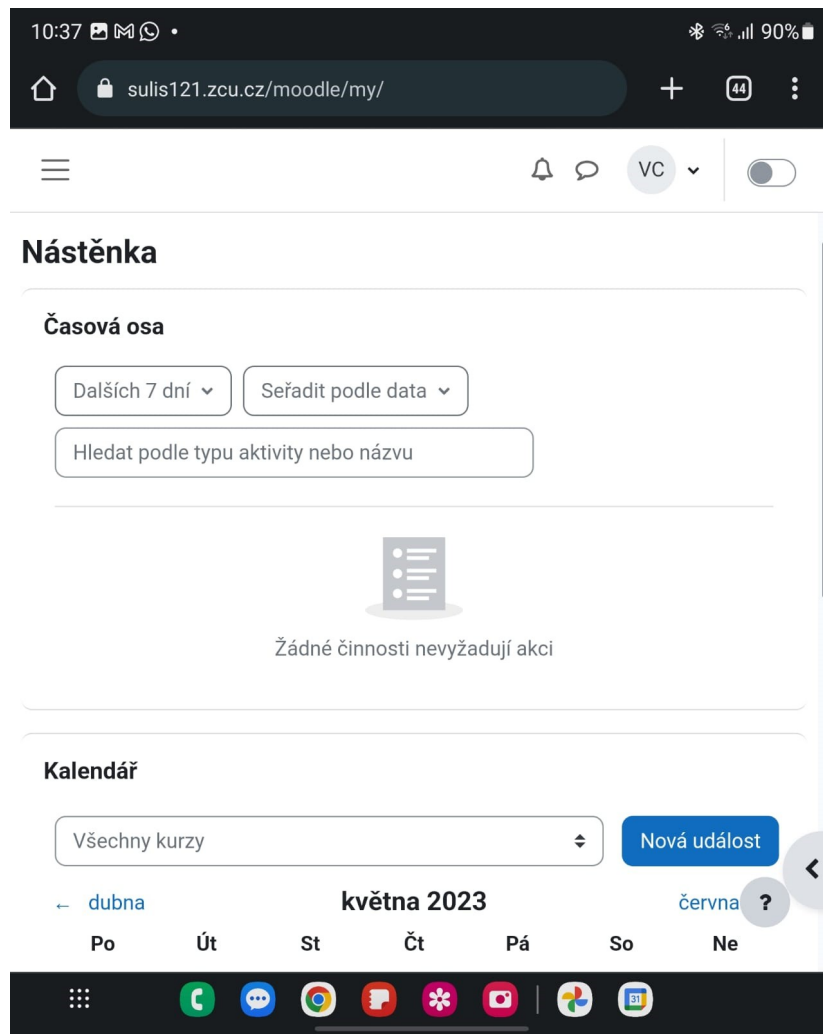
Všechny kurzy ▼

Nová událost

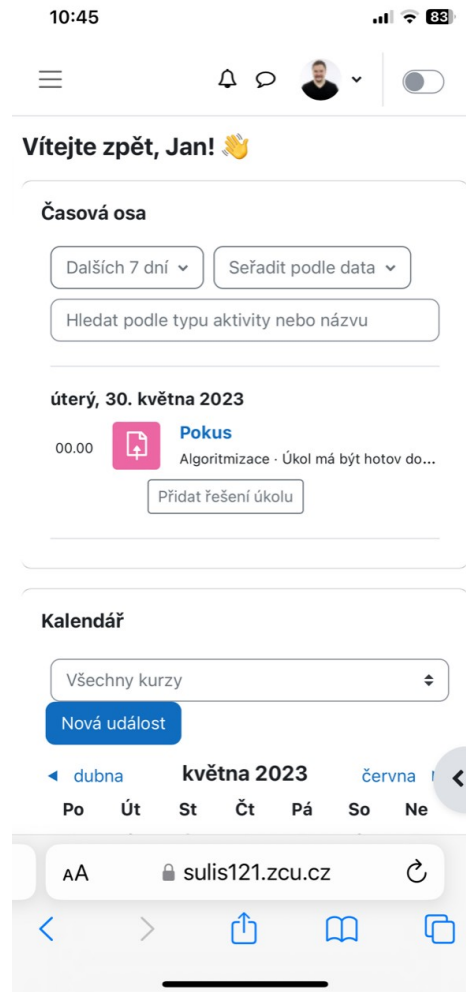
◀ dubna **května 2023** června ▶

Po	Út	St	Čt	Pá	So	Ne
1	2	3	4	5	6	7


Nástěnka - Tablet






Nástěnka - Mobil




Moje kurzy - PC


ZÁPADOČESKÁ
UNIVERZITA
V PLZNI

Titulní stránkaNástěnkaMoje kurzySpráva stránek

▼

Režim úprav 

Moje kurzy




Přehled kurzů

Všechny ▼

Hledat


Seřadit podle názvu kurzu ▼

Karta ▼




Algoritmizace
KVD

0% dokončeno




Tvorba multimediálních studijních
opor prakticky
Projekty

0% dokončeno



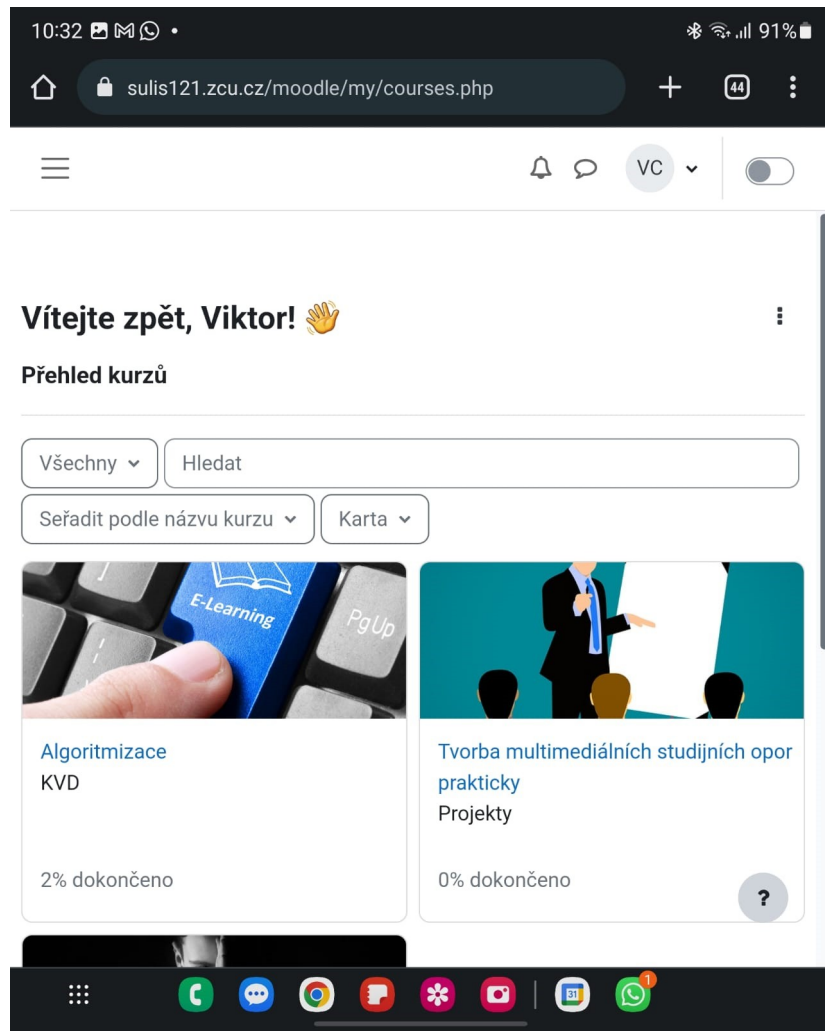
Formy blended learningu a
hybridní výuky
Otevřené kurzy
Skryté před studenty

0% dokončeno

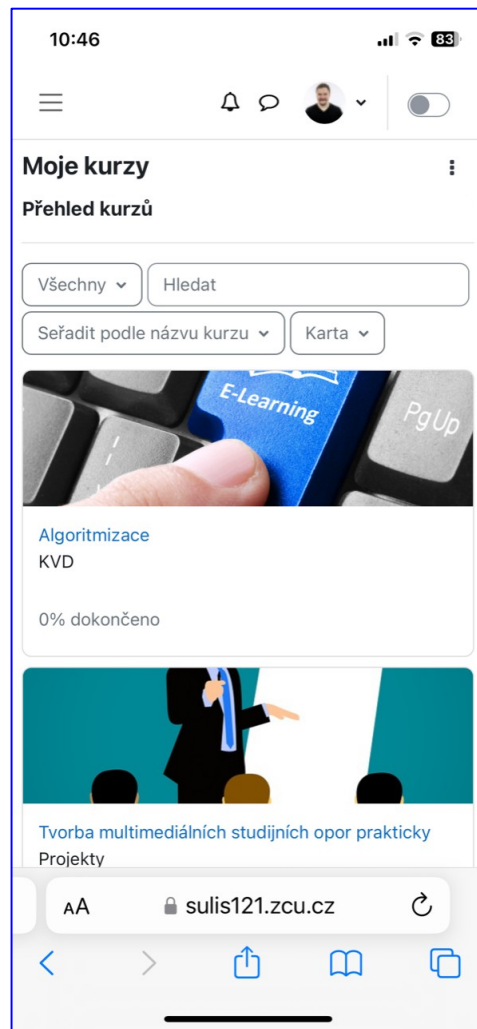


<https://eu1121.zou.cz/moodle/mu/courses.php>


Moje kurzy - Tablet



Moje kurzy - Mobil







Náhled kurzu - PC




ZÁPADOČESKÁ
UNIVERZITA
V PLZNI


Titulní stránkaNástěnkaMoje kurzySpráva stránek




Režim úprav



▼ **Materiály z úvodního setkání**




ZDE NALEZNETE
MATERIÁLY Z ÚVODNÍHO SETKÁNÍ



SOUBOR
Prezentace z úvodního setkání

Označit jako hotovo




URL
Google disk s podklady pro cvičení

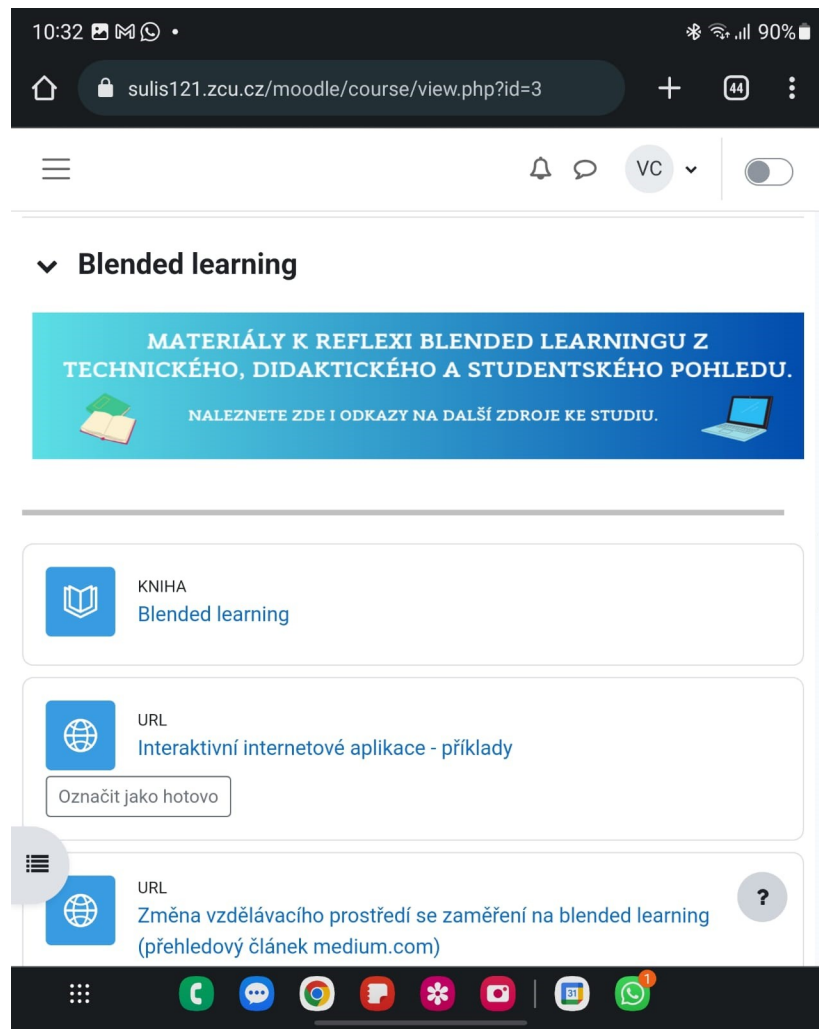
Označit jako hotovo

▼ **Blended learning**

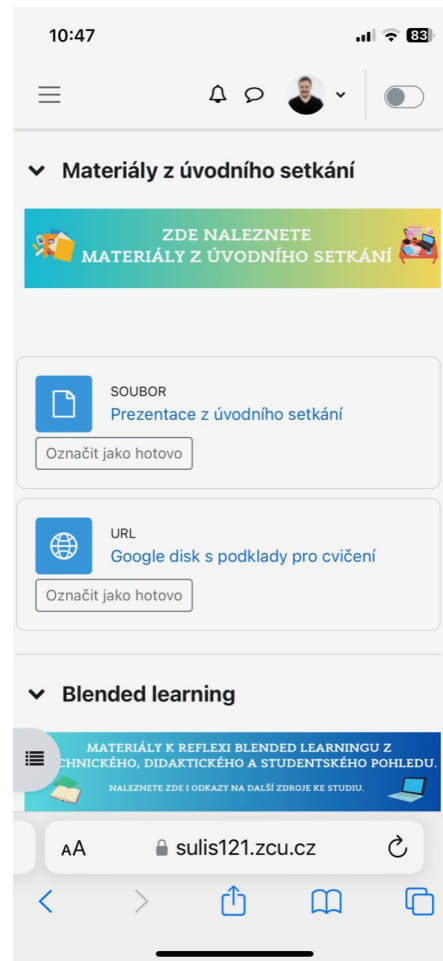
MATERIÁLY K REFLEXI BLENDED LEARNINGU Z
TECHNICKÉHO, DIDAKTICKÉHO A STUDENTSKÉHO POHLEDU.



Náhled kurzu - Tablet



Náhled kurzu - Mobil



Náhled vyjížděcí panely - PC (zobrazené)



ZÁPADOČESKÁ
UNIVERSITA
V PLZNI

Titulní stránka Nástěnka Moje kurzy Správa stránek



VC

Režim úprav



Novinky - nástěnka pro aktua...

Informace ke kurzu

Anotace kurzu a informace o...

H5P

Najdi slova

Ukázky dobré praxe napříč ...

Ukázky dobré praxe

YOUTUBE videa

Canva

Závěr

Rozšiřující literatura a zdroje

Slovo závěrem

Závěrečné hodnocení

Závěrečný úkol - reflexe

Rádi byste dále rozšířili své v...

Tvorba multimediálních studijních opor prakticky

Kurz

Nastavení

Účastníci

Známký

Sestavy

Další



Sbalit vše



Financováno
Evropskou unií
NextGenerationEU



Národní
plán
obnovy



Projekt Národní plán obnovy pro oblast vysokých škol pro roky 2022-2024
Registrační číslo projektu: NPO_ZČU_MSMT-16584/2022

Toto dílo podléhá licenci Creative Commons 4.0 ve variantě BY-SA



Vážení kolegové,

vítejte v kurzu Tvorba multimediálních studijních opor prakticky! Tento kurz Vám poskytne cenné informace a nástroje pro tvorbu interaktivních a atraktivních studijních materiálů. Během kurzu se budeme věnovat různým aspektům tvorby multimediálních studijních materiálů, jako jsou grafický design, audiovizuální prvky, interaktivita a jejich využití při tvorbě studijních opor. Věřím, že tento kurz bude pro Vás přínosem a že si ho užijete!

+ Přidat blok

Prohledat fóra



Hledat



Pokročilé vyhledávání

Poslední oznámení



Přidat nové téma...

(Dosud nebyla vložena žádná oznámení.)

Nadcházející události



Žádné nadcházející události

[Přejít do kalendáře ...](#)

Nedávná činnost



Výpis od středa, 24. května 2023, 14:52

[Úplná sestava o nedávné činnosti...](#)

Aktualizace kurzu:

Přidána činnost (Interaktivní obsah)

[Najdi slova](#)



Náhled vyjížděcí panely - PC (skryté)



Titulní stránka Nástěnka Moje kurzy Správa stránek



VC ▾

Režim úprav



Tvorba multimediálních studijních opor prakticky

Kurz **Nastavení** Účastníci Známký Sestavy Další ▾



Sbalit vše ⋮



Financováno
Evropskou unií
NextGenerationEU



Národní
plán
obnovy



MINISTERSTVO ŠKOLSTVÍ,
MLÁDEŽE A TĚLOVÝCHOVY

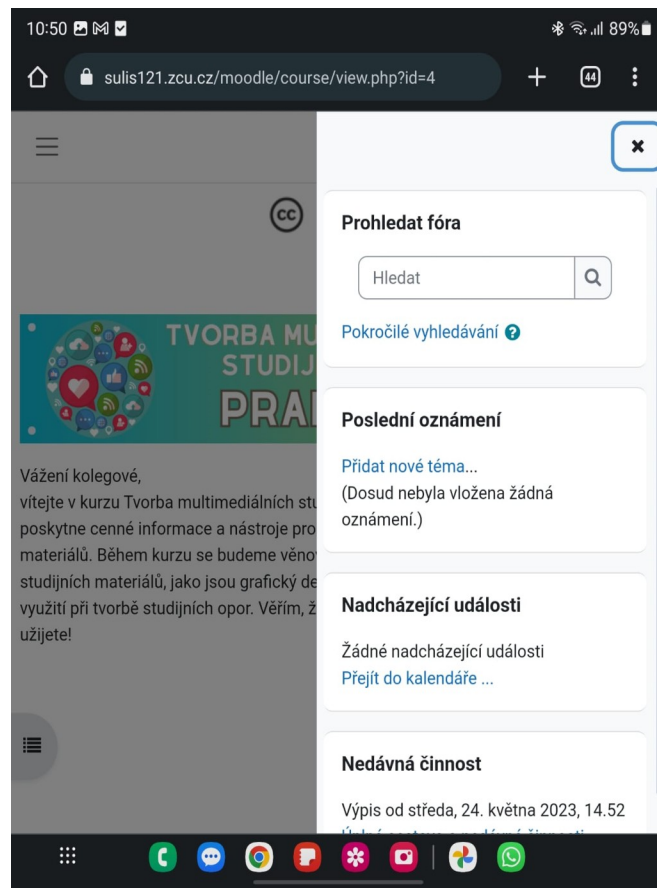
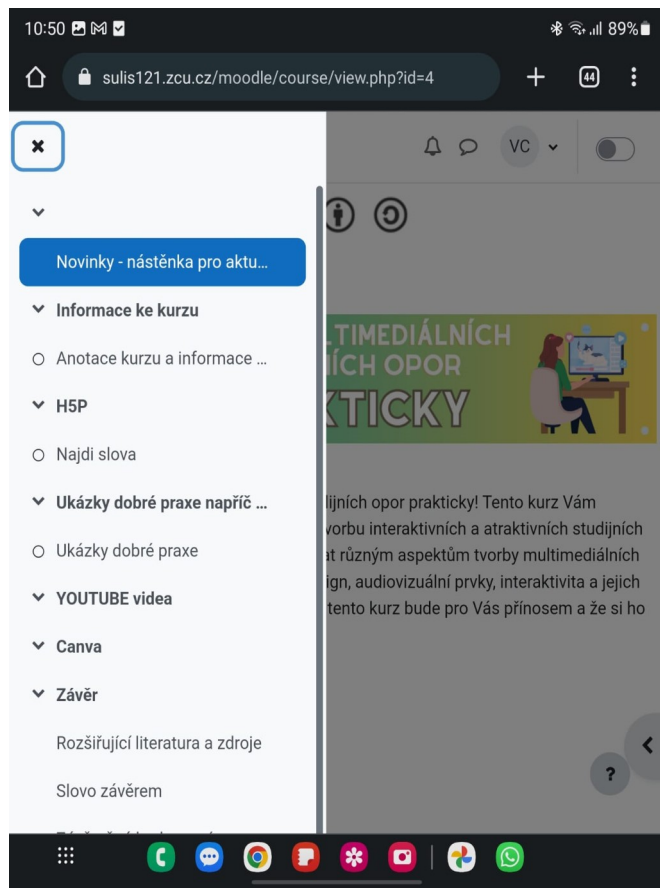
Projekt Národní plán obnovy pro oblast vysokých škol pro roky 2022-2024
Registrační číslo projektu: NPO_ZČU_MSMT-16584/2022

Toto dílo podléhá licenci Creative Commons 4.0 ve variantě BY-SA

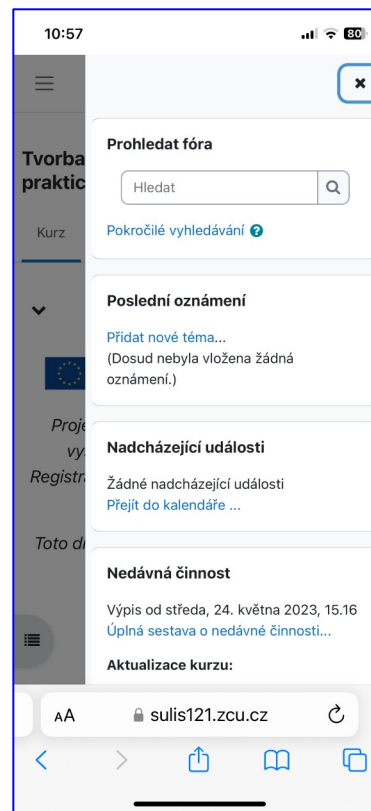
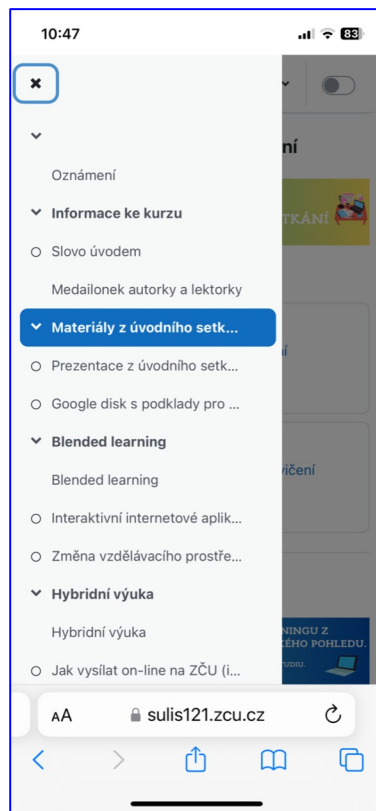


Vážení kolegové,
vítejte v kurzu Tvorba multimediálních studijních opor prakticky! Tento kurz Vám poskytne cenné informace a nástroje pro tvorbu interaktivních a atraktivních studijních materiálů. Během kurzu se budeme věnovat různým aspektům tvorby multimediálních studijních materiálů, jako jsou grafický design, audiovizuální prvky, interaktivita a jejich využití při tvorbě studijních opor. Věřím, že tento kurz bude pro Vás přínosem a že si ho užijete!

Náhled vyjížděcí panely - Tablet



Náhled vyjížděcí panely - mobil



Živá ukázka

Struktura kurzů

Nástěnka (kalendář)

Moje kurzy (filtry)

Tvorba materiálů (test, úkol, kniha, h5p)

Helpdesk Moodle

Je něco, s čím Vám můžeme pomoci?

Potřebujete zkopírovat kurz pro studenty dalšího ročníku?

Nevíte si s Moodle m rady?

moodle@service.zcu.cz

